



日本経済大学  
Japan University of Economics

# 総合型選抜・学校推薦型選抜 オンライン受験マニュアル

1

Ver.20200914

# 1. 事前準備（機器の準備）

下記、いずれかの機器をご準備ください。

パソコン



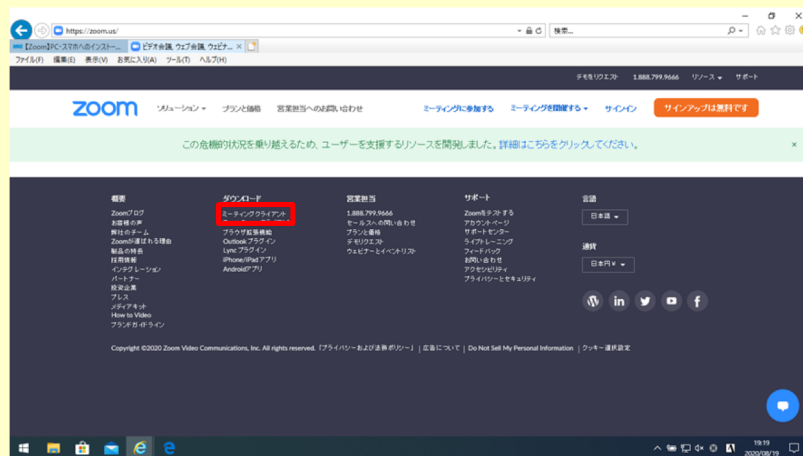
タブレット



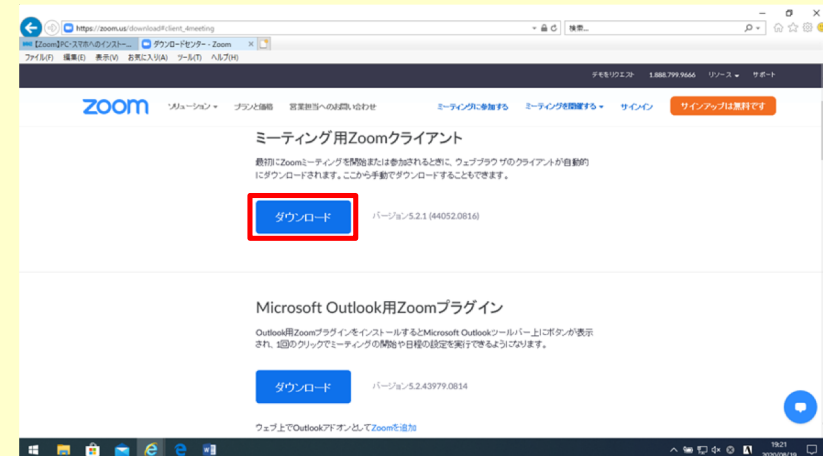
- パソコンにカメラやマイクがない場合は、Webカメラ、マイクの準備が必要になります。
- デスクトップパソコンの場合は、スピーカの設置が必要になる場合があります。
- モバイルネットワークで受験される場合は、通信料金が高額になる場合があります。
- 有線接続またはWi-Fi環境での受験をおすすめいたします。

## 2. 事前準備（ZOOMのインストール）① パソコン版

1. Zoomダウンロードサイトにアクセス  
(<https://zoom.us/>)

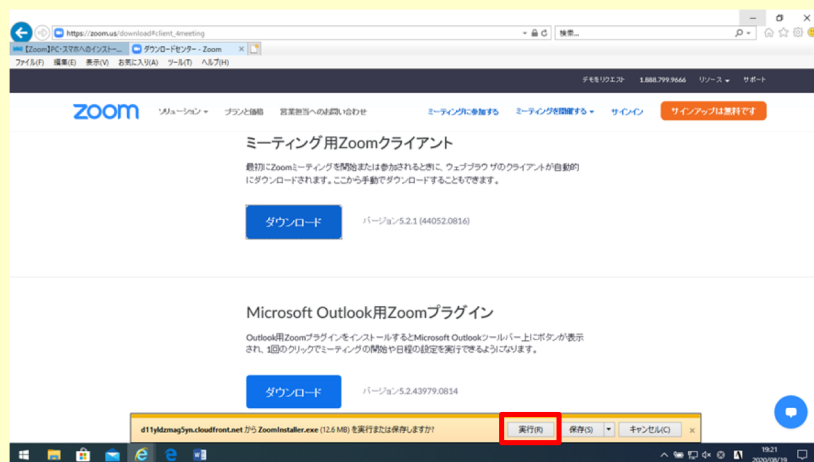


2. 「ミーティング用Zoomクライアント」  
の「ダウンロード」をクリック

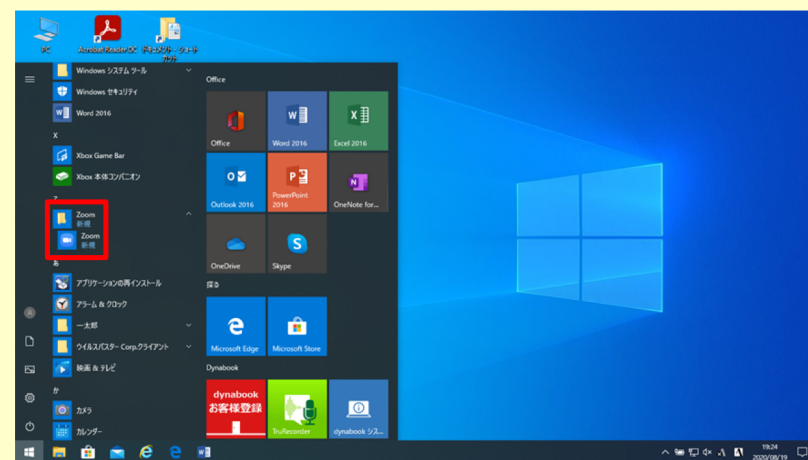


## 2. 事前準備（ZOOMのインストール）② パソコン版

### 3. 「実行」をクリック



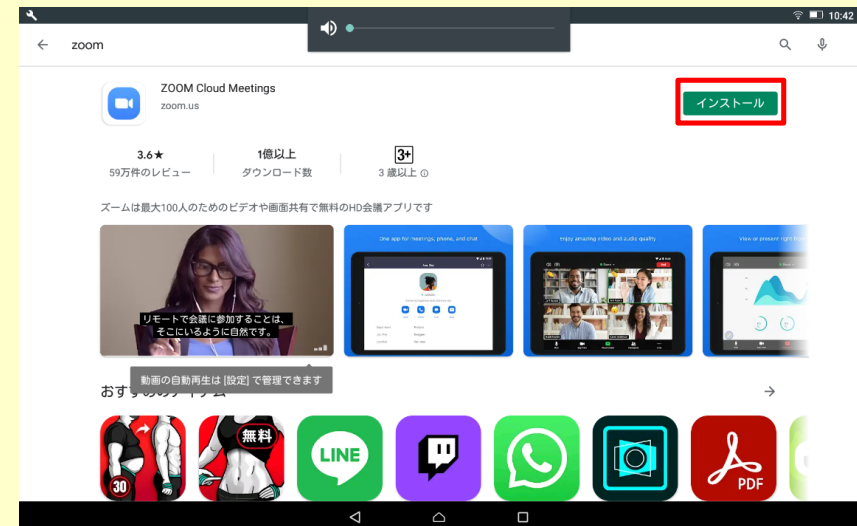
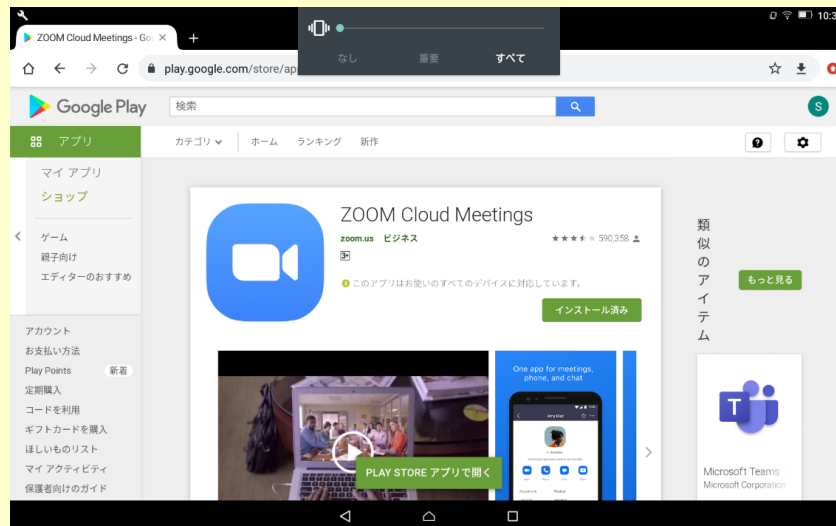
### 4. Zoomアプリを起動





## 2. 事前準備（ZOOMのインストール）③ タブレット版

1. 「Google play」（Android）または「App store」（iOS）へアクセス
2. 「ZOOM Cloud Meetings」を検索
3. 「インストール」をタップ
4. インストール終了後、「Zoom」のアイコンをタップして起動



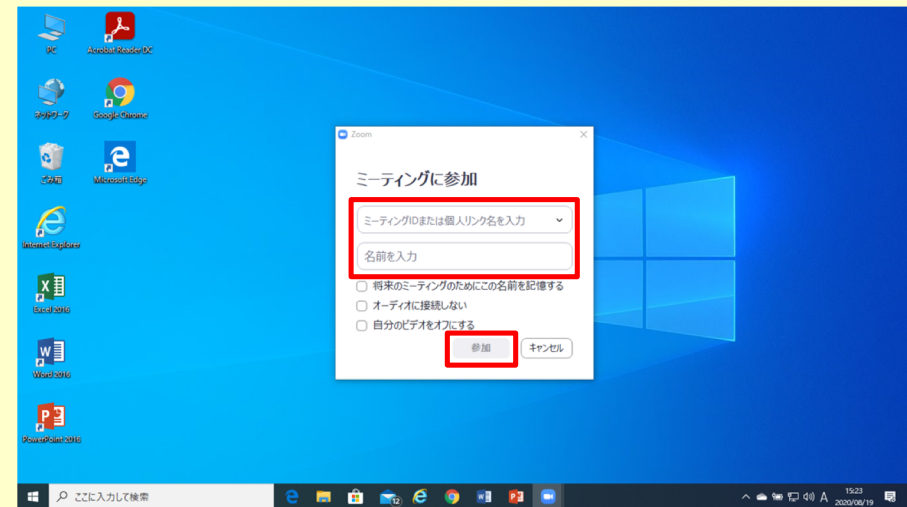
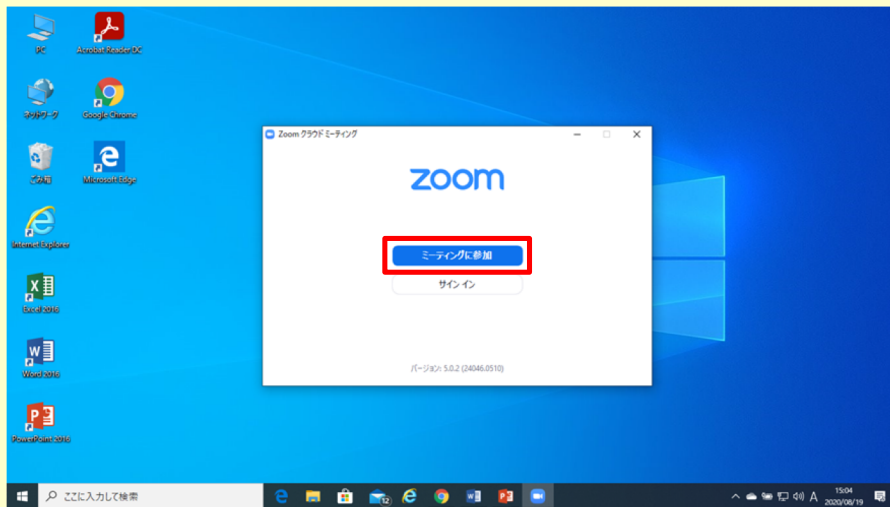
### 3. ZOOMのミーティングに参加①

1. 「ミーティングに参加」をクリック

2. ID欄にミーティングIDを入力

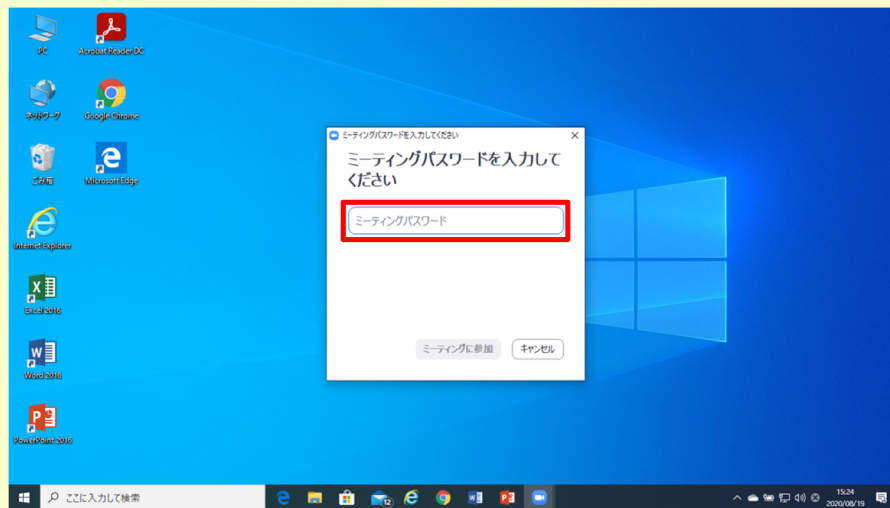
3. 名前欄に受験番号を記入

4. 「参加」をクリック

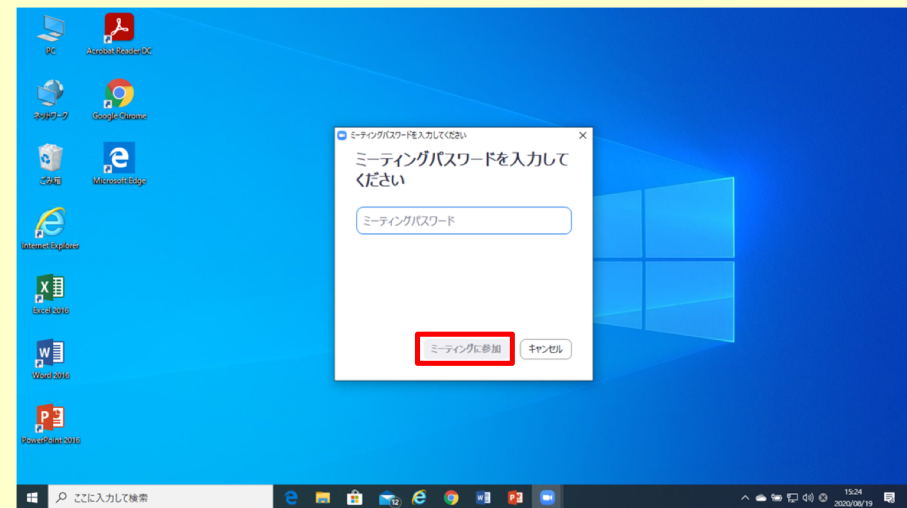


### 3. ZOOMのミーティングに参加②

5. ミーティングパスワードを  
パスワード欄に入力

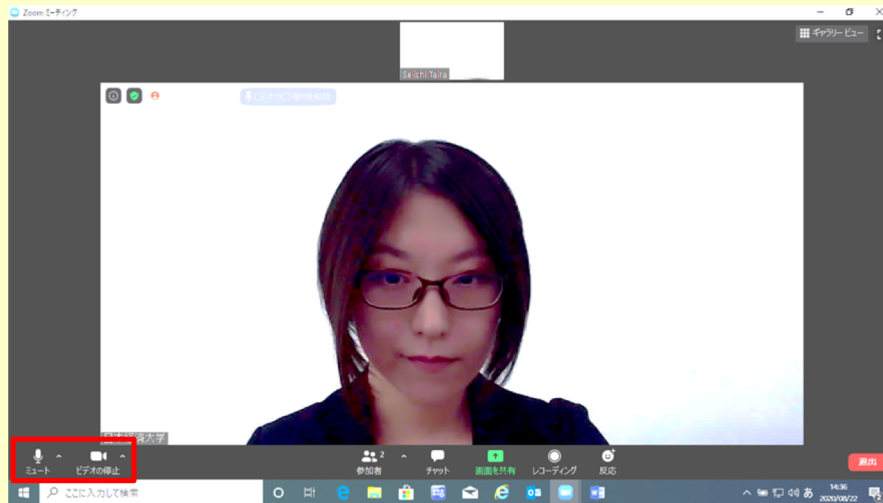


6. 「ミーティングに参加」をクリック

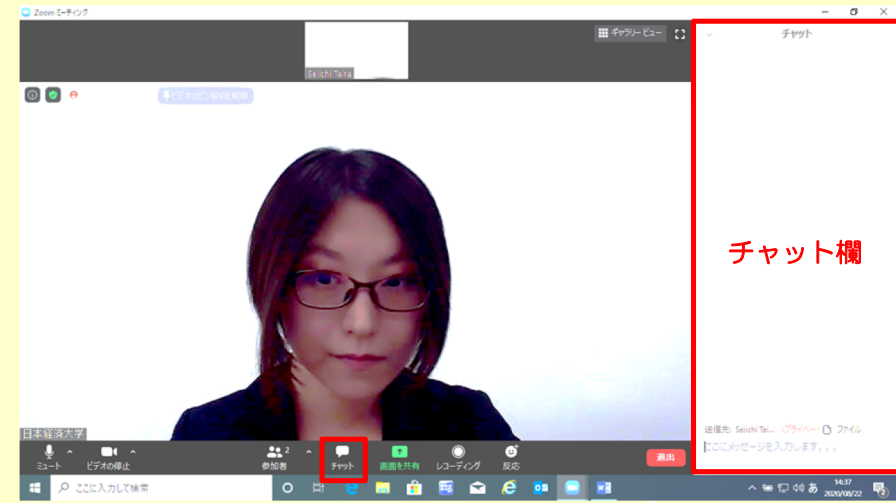


## 4. 受験の準備①

1. 左下にあるミュートをクリックして解除し、ビデオをオンにする  
(試験中もオンの状態)

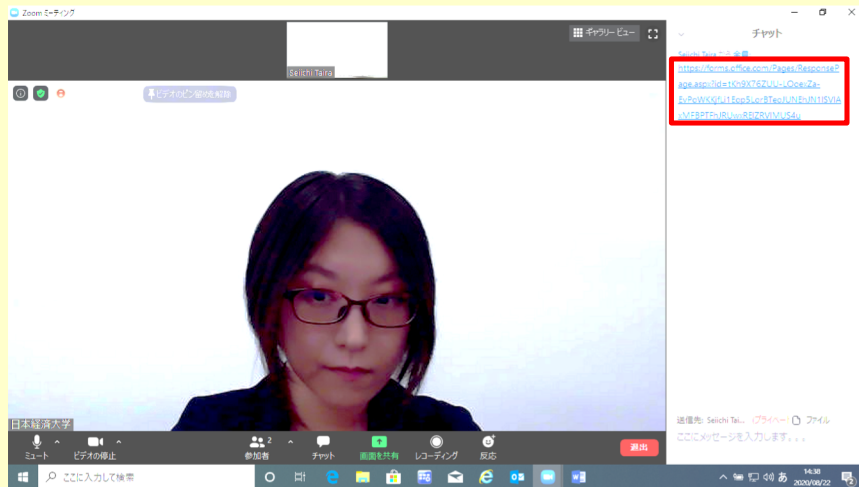


2. 中央下にある「チャット」をクリック
3. チャット欄が現れる



## 4. 受験の準備②

4. チャットに張り付けられたURLをクリック

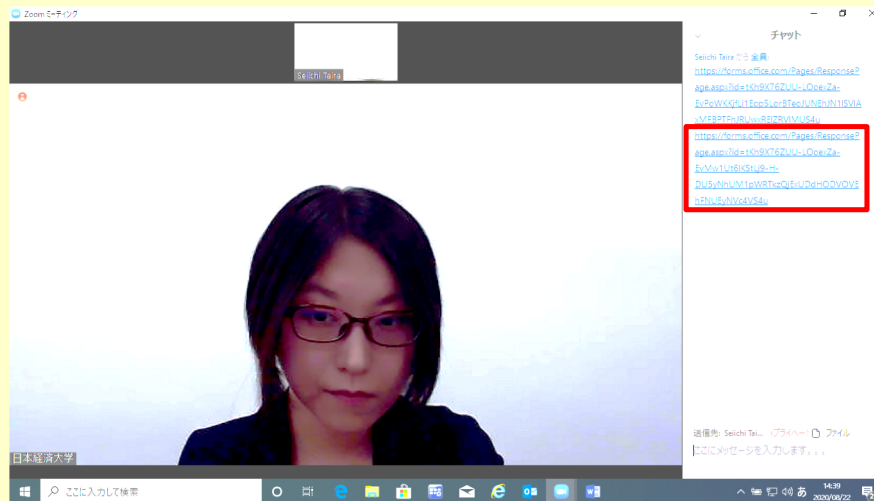


5. 受験番号と受験者氏名を入力
6. 送信をクリック（これにより本人確認・通信チェック）
7. 下の画面を閉じる

A screenshot of a web browser showing the application form for the Japanese Economic University (Fukuoka Campus) comprehensive selection exam (1st round). The form has a green header with the text "日本経済大学（福岡キャンパス）総合型選抜入試（第1期）". Below the header, there are two input fields: "1. 受験番号を記入してください。" (Enter your exam number) and "2. 受験者氏名を記入してください。" (Enter your name). Both fields are highlighted with red boxes. To the right of the form, there are red arrows pointing to the input fields with the labels "受験番号" (Exam number) and "受験者氏名" (Examinee name). Below the input fields, there is a green button labeled "送信" (Send). The browser address bar shows the URL: <https://forms.office.com/Pages/ResponsePage.aspx?id=8X7ZUU-LOoeZa-Evfc1gD0hDeyEB7AT8WVUM&id=U0J0MdyREVSzYR6t11>.

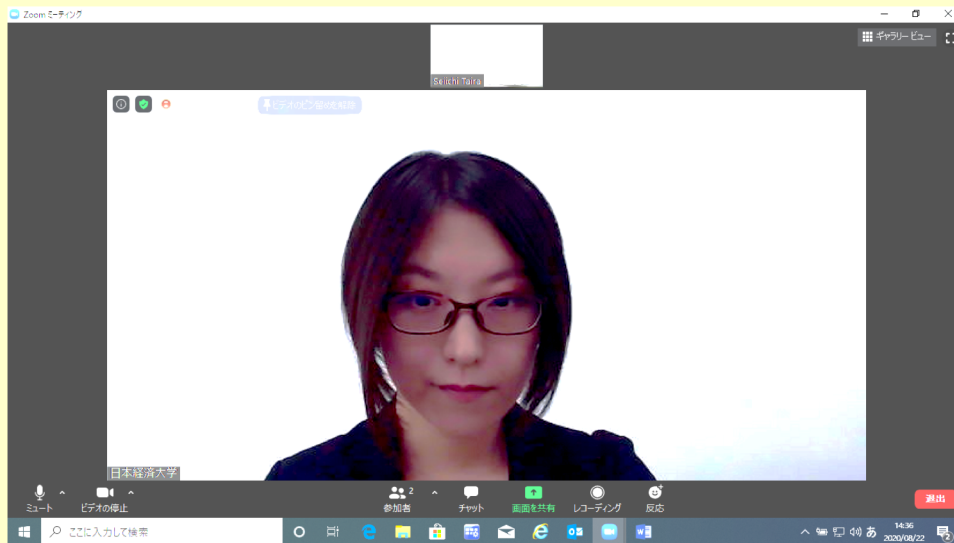
## 5. 受験（作文・小論文試験）

1. Zoomに戻り、新たに送られたURLをクリック
2. 時間になったら解答をはじめめる（下枠の解答欄にタイピング）
3. 時間になったら解答をやめて、左下の送信ボタンをクリック（元に戻って見直すことはできませんので、ご注意ください）
4. 下の画面を閉じる

A screenshot of a web browser displaying a form for the '日本経済大学 (福岡キャンパス) 総合型選抜入試 (第1期) 作文試験' (Japanese University of Economics (Fukuoka Campus) Comprehensive Selection Entrance Exam (1st Round) Essay Exam). The form has three main input fields, each with a red box around it and a red arrow pointing to it from the right. The first field is labeled '1. 受験番号\*' (Examination Number\*) and is labeled '受験番号' (Examination Number). The second field is labeled '2. 受験者氏名\*' (Applicant Name\*) and is labeled '受験者氏名' (Applicant Name). The third field is labeled '3. 経済学部に入学してからのお断り\*' (Please write your message after entering the Faculty of Economics\*) and is labeled '解答欄' (Answer Area). Below these fields is a red '送信' (Send) button.

## 5. 受験（面接試験）

1. Zoomに戻り、面接試験を実施
2. 面接が終われば、受験終了

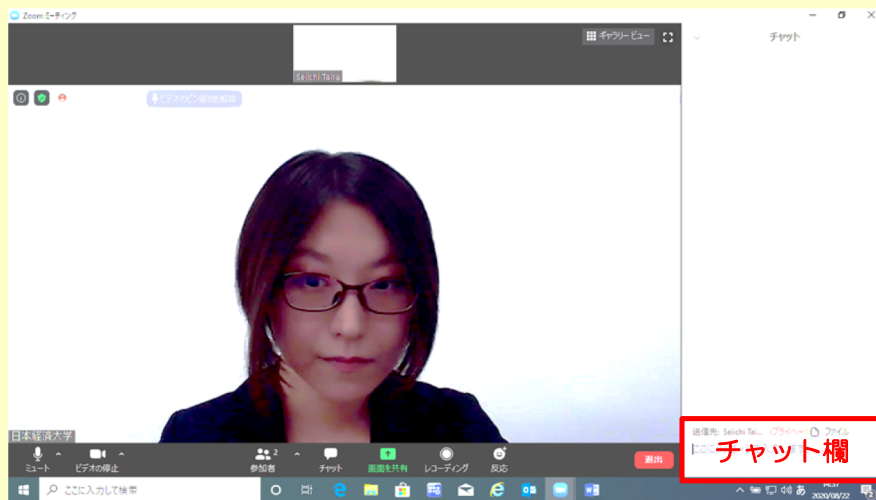


### 面接について

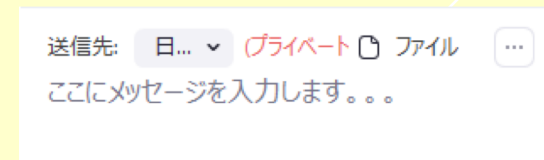
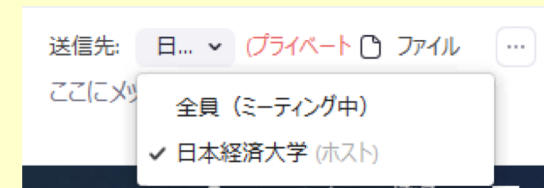
- ・ 面接の時間は当日にチャットを通じてお知らせします。
- ・ 面接時間までに席にお戻りください。
- ・ Zoomのカメラ・マイクはオンのままにしておいてください。

## 6. 質問があるとき

1. 右下にあるチャットから質問事項を入力  
(プライベートチャット)



2. 送信先の「全員」を「日本経済大学」に変更  
(赤字の「**プライベート**」の表示を確認)
3. 質問事項を記入し、「ENTER」を押す





この手引きは、追加・修正がなされる場合があります。  
本学ホームページ (<https://www.jue.ac.jp/entry/>) にて、  
最新版をご確認ください。  
1 ページの右下にある「Ver.」の数字の大きいほうがより  
新しいマニュアルです。